




ACADÉMIE  
DE MONTPELLIER

Liberté  
Égalité  
Fraternité

Collège Joseph Delteil  
LIMOUX



# RÉUNION D'INFORMATION ORIENTATION - 3<sup>ème</sup> MARDI 19 DÉCEMBRE 2023



Année Scolaire 2023/2024



# Conseils de classe du 1<sup>er</sup> semestre

**Janvier 2024**

Sem.	Lundi	Mardi	Mercredi	Jeudi	Vendredi	Samedi	Dimanche
	<b>1</b>	<b>2</b>	<b>3</b>	<b>4</b>	<b>5</b>	<b>6</b>	<b>7</b>
1							
	<b>8</b>	<b>9</b>	<b>10</b>	<b>11</b>	<b>12</b>	<b>13</b>	<b>14</b>
2							
	<b>15</b>	<b>16</b>	<b>17</b>	<b>18</b>	<b>19</b>	<b>20</b>	<b>21</b>
3				<b>3ème 3</b> <b>3ème 9</b>	<b>3ème 6</b>		
	<b>22</b>	<b>23</b>	<b>24</b>	<b>25</b>	<b>26</b>	<b>27</b>	<b>28</b>
4	<b>3ème 2</b>	<b>3ème 4</b> <b>3ème 7</b>		<b>3ème 5</b> <b>3ème 8</b>			
	<b>29</b>	<b>30</b>	<b>31</b>	<b>1</b>	<b>2</b>	<b>3</b>	<b>4</b>
5							

# Orientation et Affectation

La phase d'orientation doit mener le chef d'établissement à formuler sa *décision d'orientation* à l'issue du conseil de classe du 2<sup>nd</sup> semestre. Pour cela, une phase de dialogue entre la famille et l'équipe pédagogique se met en place **dès janvier** :

- Un *entretien d'orientation* est mené par le professeur principal ou le PSY-EN
- La famille formule une *intention d'orientation* avant les conseils de classe du 1<sup>er</sup> semestre **en utilisant le service « Orientation » via Educonnect**
- Le conseil de classe du 1<sup>er</sup> semestre prend connaissance de l'intention d'orientation de l'élève, émet un *avis provisoire* (Favorable / Défavorable / Réservé) et fait des recommandations/motive cet avis s'il n'est pas favorable
- La famille accuse réception de cet avis **en utilisant le service « Orientation » via Educonnect**. La phase de dialogue s'ouvre entre la famille et l'équipe pédagogique.

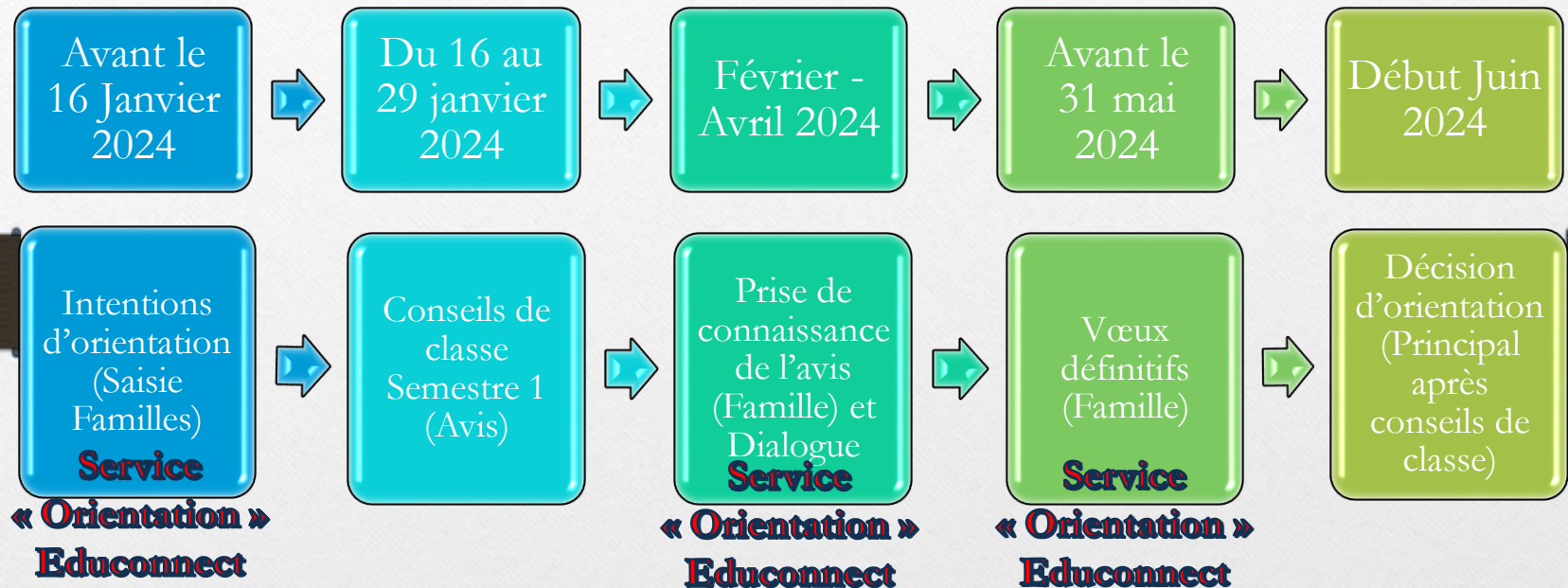


# Orientation et Affectation

- Au mois de mai, avant les conseils de classe du 2<sup>ème</sup> semestre, la famille formule ses *vœux définitifs d'orientation* en utilisant le service « **Orientation** » via **Educonnect**,
- Le conseil de classe du 2<sup>nd</sup> semestre propose une orientation à la famille. Si celle-ci est en accord avec la demande des familles, cette proposition devient *décision d'orientation* du chef d'établissement. Sinon, un entretien avec le chef d'établissement doit être programmé.



# Calendrier de l'Orientation



Orientation = passage dans une voie possible  
(2GT, 2PRO ou CAP)

# Orientation et Affectation

La phase d'affectation est la concrétisation des décisions d'orientation. Elle détermine l'établissement et la formation qui accueilleront chaque élève à la rentrée. Une fois affecté, l'élève peut procéder à son inscription administrative dans le lycée.

C'est une procédure que mène la famille en concertation avec le collège en parallèle des procédures d'orientation :

- Au mois d'avril, la famille prend connaissance de la *carte des formations* possibles après la classe de 3<sup>ème</sup>. Elle peut s'appuyer sur les rencontres avec les professionnels, les portes-ouvertes des lycées, les actions menées dans l'établissement, les entretiens avec la PSY-EN ou le Professeur Principal, ...

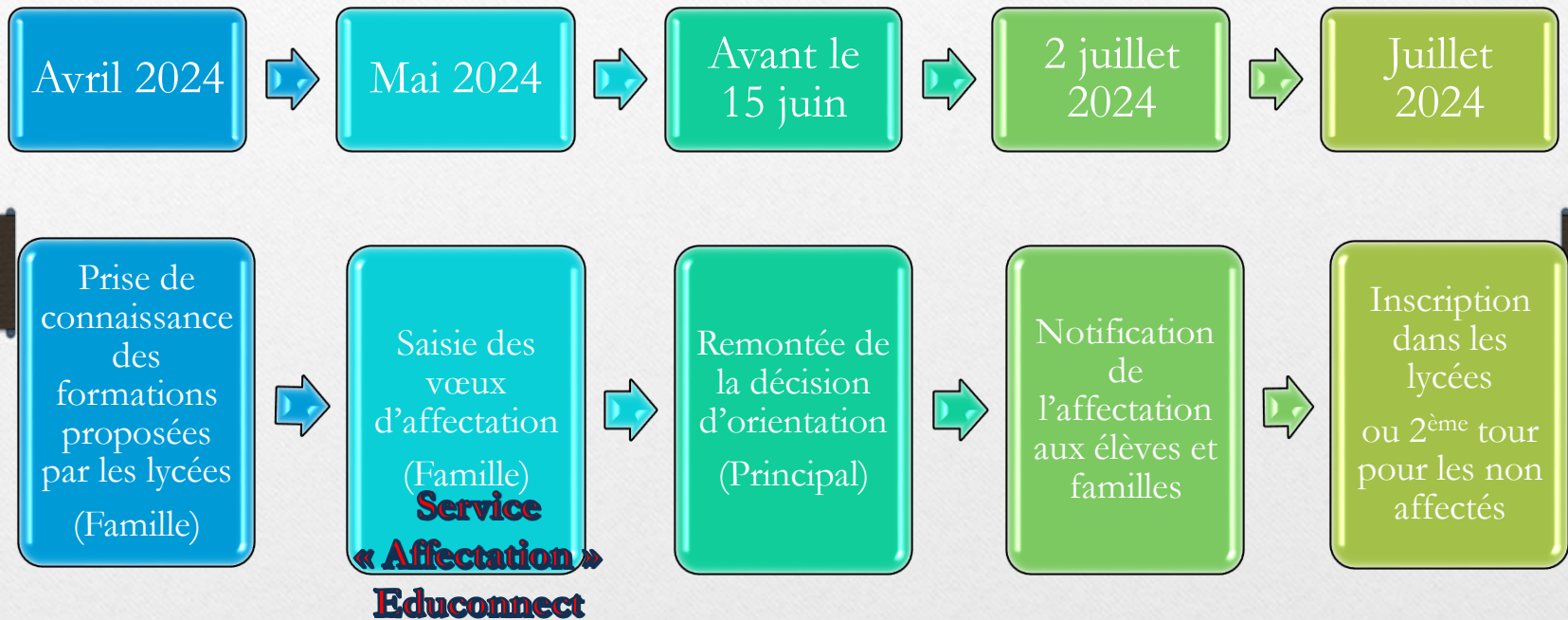
**Ressources : Livret après la 3<sup>ème</sup> / Service « Affectation » Educonnect / PSY-EN / ENT**

# Orientation et Affectation

- Au mois de mai, la famille formule des *vœux d'affectation* en choisissant établissements et formations (10 vœux sont possibles) **en utilisant le service « Affectation » via Educonnect**
- Après le conseil de classe, le chef d'établissement renseigne la décision d'orientation pour chaque élève. *Seuls les vœux compatibles avec cette décision d'orientation seront pris en compte.*
- Le 2 juillet 2024, l'élève reçoit sa *notification d'affectation*, c'est-à-dire le lycée et la formation qu'il suivra à la rentrée 2024.



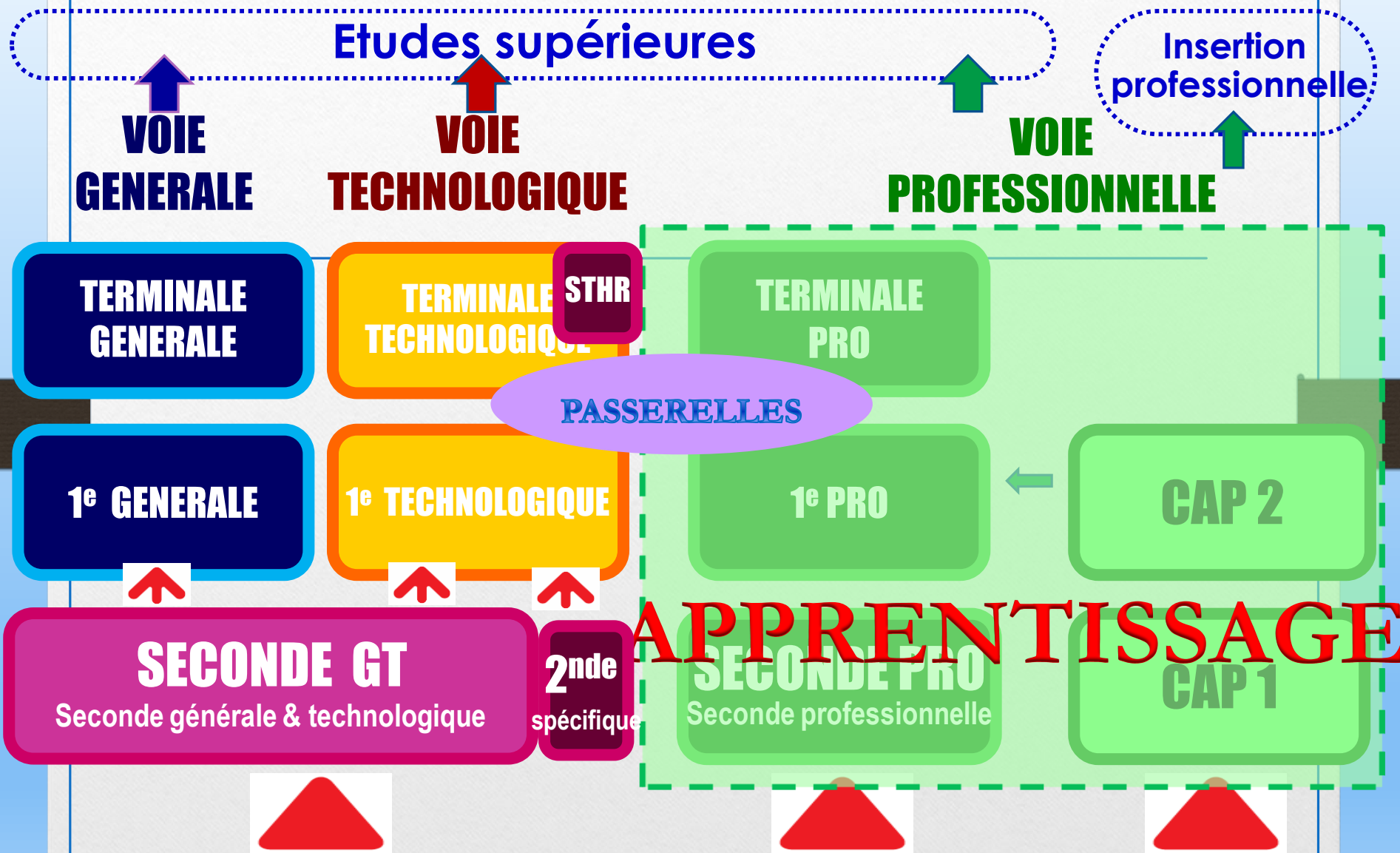
# Calendrier de l'Affectation



**Affectation = Lycée et formation suivie en sept 2024**

*En accord avec la décision d'orientation*

Pour déterminer dès à présent ses intentions d'orientation, il faut donc connaître les différentes voies possibles après la classe de 3ème



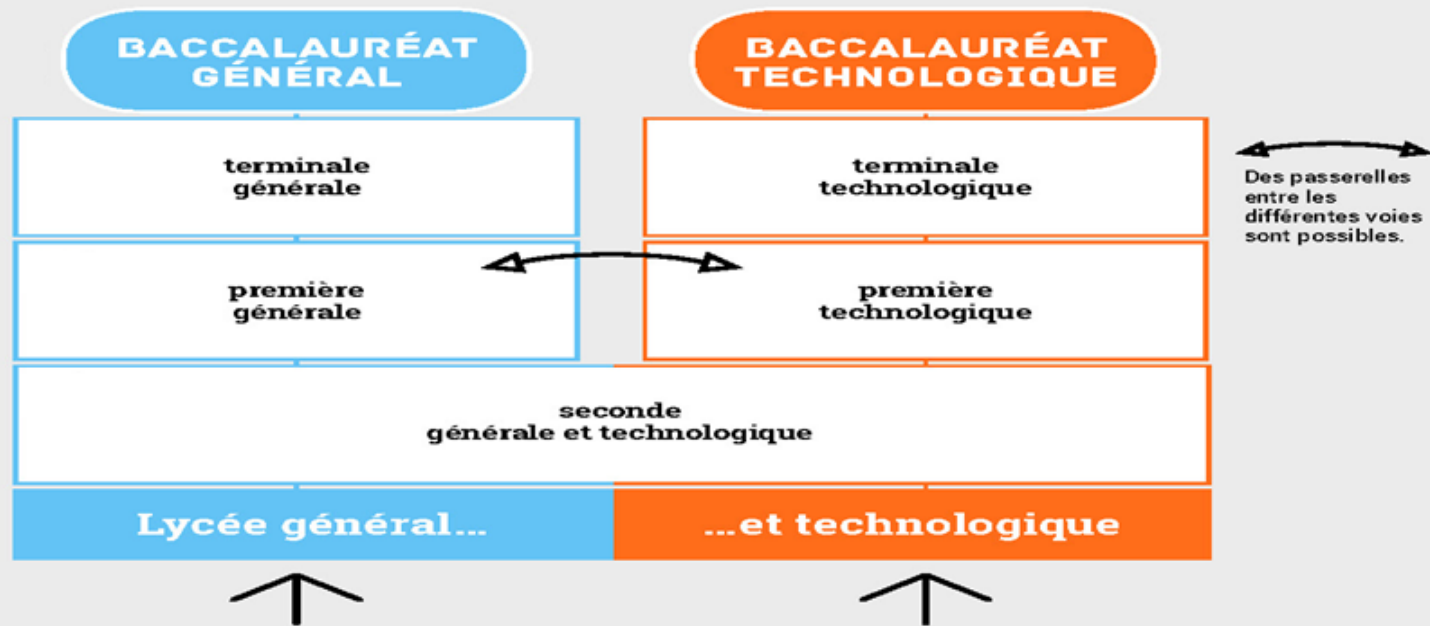


# Donc 3 intentions d'orientation possibles :

- 2<sup>nd</sup>e Générale et Technologique  
ou 2<sup>nd</sup>e spécifique
- 2<sup>nd</sup>e Professionnelle  
Sous statut scolaire ou en apprentissage
- 1<sup>ère</sup> année de CAP  
Sous statut scolaire ou en apprentissage

# Lycée Général et Technologique

## 2<sup>nd</sup>e Générale et technologique



**APRÈS LA CLASSE DE TROISIÈME**

# **SECONDE générale et technologique**

## **Enseignements communs**

**10 matières**

**Accompagnement personnalisé**

**Aide au choix d'orientation**

## **Enseignements optionnels facultatifs(2 au plus)**

**1 enseignement général au choix**

**1 enseignement technologique au choix**

**Latin et Grec peuvent être choisis en plus**

Latin et Grec peuvent être choisis en plus des 2 enseignements optionnels



# Enseignements communs

Français	4H
Histoire - Géographie	3H
Langues Vivantes (LV A et LV B)	5H30
Sciences économiques et sociales	1H30
Mathématiques	4H
Physique - Chimie	3H
Sciences de la vie et de la terre	1H30
Education physique et sportive	2H
Sciences numériques et technologie	1H30
Enseignement moral et civique	$\frac{1}{2}$ H (18 heures annuelles)
Accompagnement personnalisé	Selon les besoins
Accompagnement au choix	54H annuelles
Heures de vie de classe	

# Enseignements optionnels, facultatifs

Enseignement général

Latin	3H
Grec	3H
Langue Vivante C	3H
Arts - Arts plastiques – cinéma audiovisuel Danse – Histoire des arts Musique - Théâtre	3H
Education physique et sportive	3H
Ecologie agronomie (dans les lycées agricoles)	3H
Arts du cirque	6H

# Enseignements optionnels, facultatifs

## Enseignement technologique

Management et gestion

1H30

Santé et social

1H30

Biotechnologie

1H30

Sciences et laboratoire

1H30

Sciences de l'ingénieur

1H30

Création et innovation technologiques

1H30

Création et culture - design

6H

Atelier artistique

72H/an

## Dans les lycées agricoles

Hippologie et équitation (ou autres pratiques sportives)

3H

Pratiques sociales et culturelles

3H

Pratiques professionnelles

3H

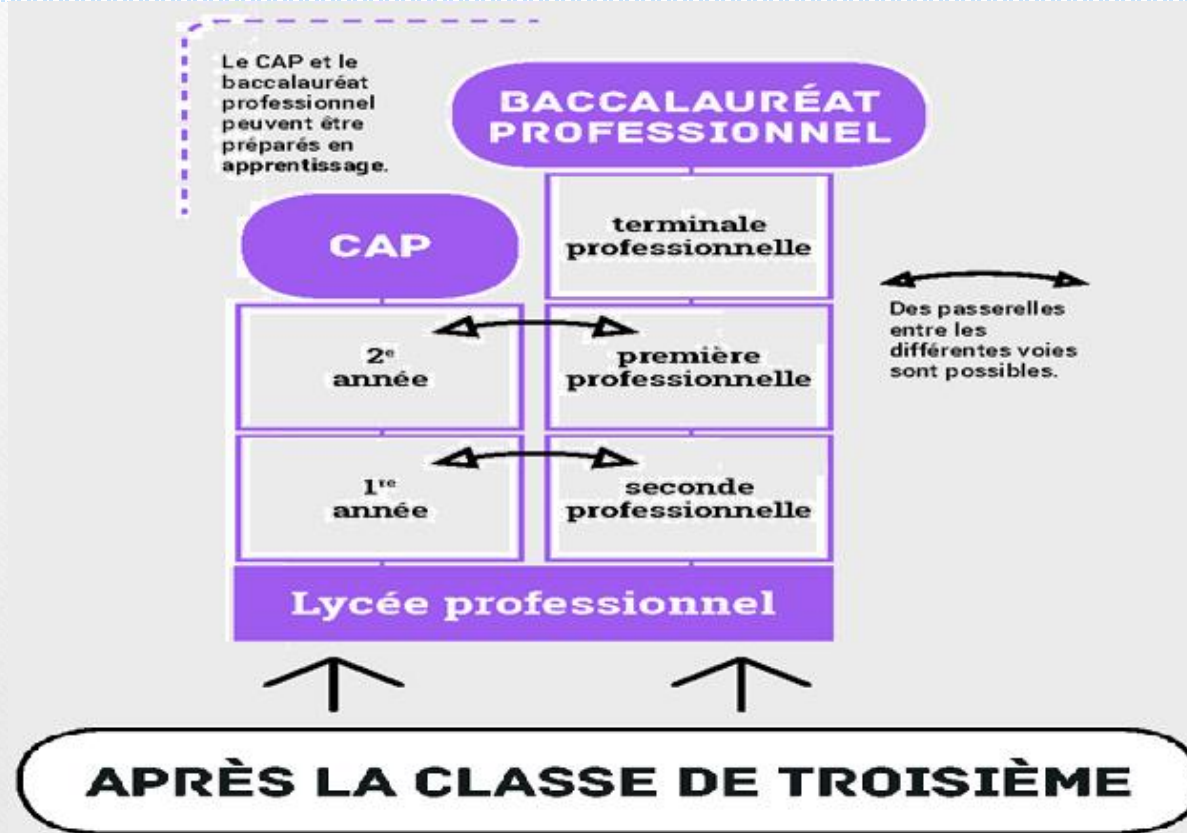


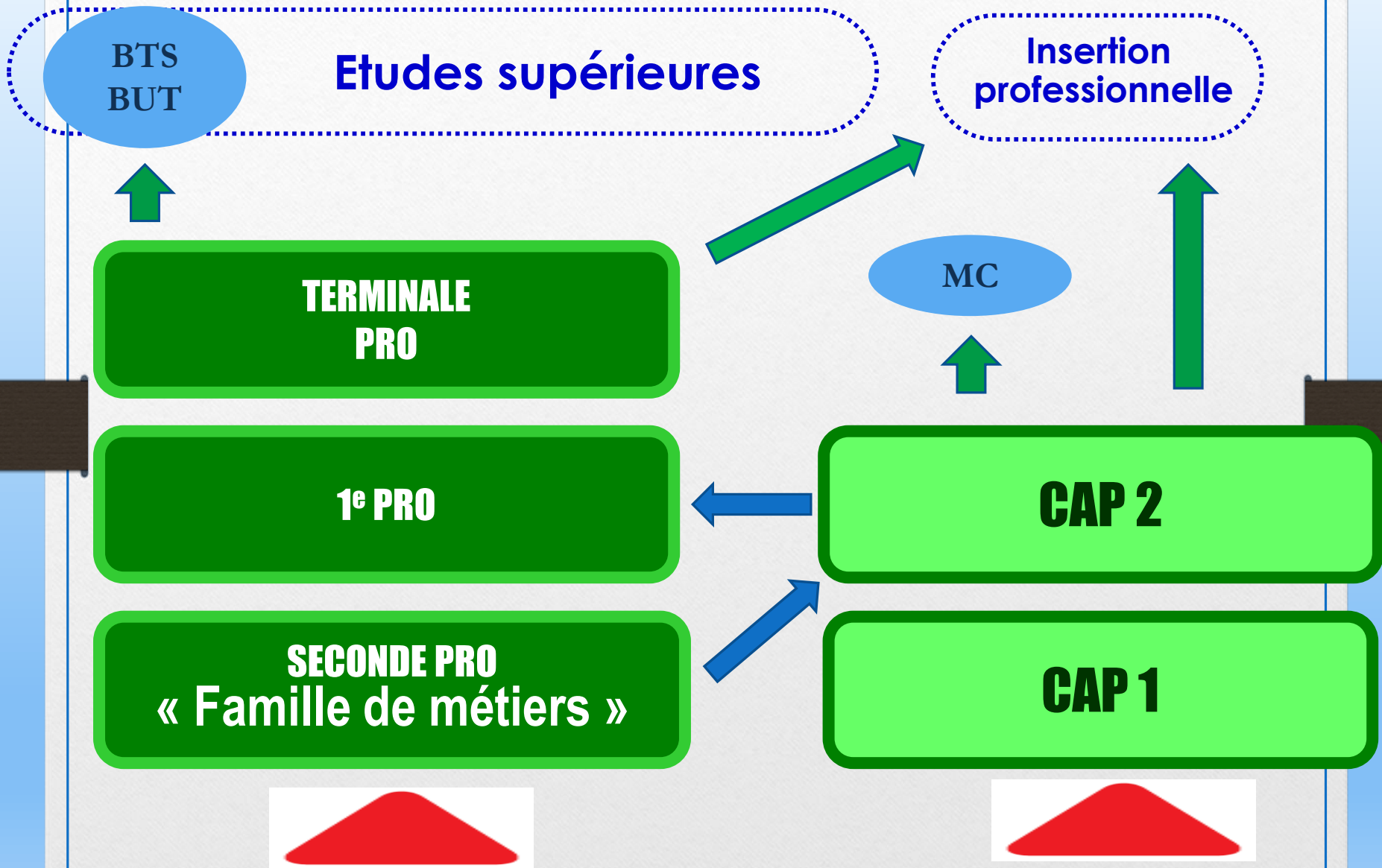
# Enseignements optionnels - Seconde GT

J. FIL	P. SABATIER	E. FERROUL	G. TILLION	J. RUFFIE	CHARLEMAGNE
Latin	Latin	Latin	Latin	Latin	EATDD
	Grec	3H			
	LV3 Russe Occitan				
Arts plastiques Musique -	Arts plastiques		Cinéma audio Théâtre	Théâtre	
EPS	EPS	EPS	EPS		EPS
Santé-Social		1H30			Rugby Equitation
Création In.Tech				Création In.Tech	Animateur animalier
Sc. de l'ingénieur			Sc. de l'ingénieur		Pêche sportive Prog. automate
Atelier théâtre			Atelier musique		

# Lycée Professionnel

## 2<sup>nd</sup>e Professionnelle ou 1<sup>re</sup> année de CAP







# LE CAP

- Sous statut scolaire ou en apprentissage
  - Prépare à un métier précis
  - 1<sup>er</sup> niveau de qualification pour l'emploi, mais n'existe pas dans tous les domaines et, dans certains secteurs, il faut cibler le bac pro, voire le BTS
  - 200 spécialités
  - Poursuite d'études essentiellement en 1<sup>re</sup> bac pro
- 
- **Co-intervention** enseignant pro et enseignants de français ou de mathématiques
  - **Heures de consolidation, accompagnement personnalisé et orientation**
  - Réalisation d'un **chef d'œuvre** (œuvre concrète et pluridisciplinaire)
  - **Test de positionnement** en français et mathématiques à l'entrée en CAP
  - **CAP en 1, 2 ou 3 ans** en fonction du profil et des besoins de l'élève, évalués à partir du positionnement scolaire en début de formation



# Grille horaire par an **CAP**

**Enseignements obligatoires 31H environ**

**Enseignements généraux 8H30 environ**

**Co-animation**

**Enseignements professionnels 19H environ**

**Accompagnement personnalisé 3H30 environ**

**Formation en milieu professionnel  
(dans l'entreprise)**

**6 à 7 Semaines par an**

# LE BAC PRO

- Sous statut scolaire ou en apprentissage
  - Prépare à un champ professionnel
  - 80 spécialités
  - Poursuite d'études essentiellement en BTS
- 
- **Co-intervention** enseignant pro et enseignants de français ou de maths
  - **Heures de consolidation, AP et orientation,**
  - **Tests de positionnement** en français et mathématiques à l'entrée en 2<sup>de</sup>



# Grille horaire par an **BAC PRO**

**Enseignements obligatoires 30,5h**

**Enseignements généraux 12H environ**

**Co-animation**

**Enseignements professionnels 15H environ**

**Accompagnement personnalisé 3H30 environ**

**Formation en milieu professionnel  
(dans l'entreprise)**

**6 à 8 Semaines par an**

# FAMILLES DE MÉTIERS

## Métiers de la beauté et du bien-être

- ESTHÉTIQUE COSMÉTIQUE PARFUMERIE
- COIFFURE

## Métiers de la relation client

- MÉTIERS DU COMMERCE ET DE LA VENTE
- MÉTIERS DE L'ACCUEIL

## Métiers de l'hôtellerie-restauration

- CUISINE
- COMMERCIALISATION ET SERVICES EN RESTAURATION

## Métiers de la gestion administrative, du transport et de la logistique

- GESTION-ADMINISTRATION
- LOGISTIQUE
- TRANSPORT

## Métiers de l'alimentation

- BOUCHER-CHARCUTIER-TRAITEUR
- BOULANGER-PÂTISSIER
- POISSONNIER-ÉCAILLER-TRAITEUR

## Métiers de l'aéronautique

- AÉRONAUTIQUE (OPTION A, OPTION B ET OPTION C)
- AVIATION GÉNÉRALE

## Métiers des industries graphiques et de la communication

- FAÇONNAGE DE PRODUITS IMPRIMÉS, ROUTAGE RÉALISATION DE PRODUITS IMPRIMÉS ET PLURIMÉDIA (OPTIONS A ET B)

## Métiers des études et de la modélisation numérique du bâtiment

- TECHNICIEN D'ÉTUDES DU BÂTIMENT (OPTION A ET OPTION B)
- TECHNICIEN GÉOMÈTRE-TOPOGRAPHE

## Métiers de la construction durable du bâtiment et des travaux publics

- TRAVAUX PUBLICS
- TECHNICIEN DU BÂTIMENT : ORGANISATION ET RÉALISATION DU GROS ŒUVRE
- INTERVENTIONS SUR LE PATRIMOINE BÂTI, *3 options*
- MENUISERIE ALUMINIUM-VERRE
- AMÉNAGEMENT ET FINITIONS DU BÂTIMENT
- OUVRAGES DU BÂTIMENT : MÉTALLERIE

### **Métiers du numérique et de la transition énergétique**

- TECHNICIEN EN INSTALLATION DES SYSTÈMES ÉNERGÉTIQUES ET CLIMATIQUES
- TECHNICIEN DE MAINTENANCE DES SYSTÈMES ÉNERGÉTIQUES ET CLIMATIQUES
- TECHNICIEN GAZ
- TECHNICIEN DU FROID ET DU CONDITIONNEMENT D'AIR
- MÉTIERS DE L'ÉLECTRICITÉ ET DE SES ENVIRONNEMENTS CONNECTÉS
- SYSTÈMES NUMÉRIQUES (OPTIONS A, B ET C)

### **Métiers de la réalisation de produits mécaniques**

- ÉTUDE ET DÉFINITION DE PRODUITS INDUSTRIELS
- FONDERIE
- PRODUCTIQUE MÉCANIQUE
- MICROTECHNIQUES
- TECHNICIEN D'USINAGE
- TECHNICIEN OUTILLEUR
- TECHNICIEN MODELEUR
- TECHNICIEN EN CHAUDRONNERIE INDUSTRIELLE
- CONSTRUCTION DES CARROSSERIES

### **Métiers de la maintenance**

- MAINTENANCE DES ÉQUIPEMENTS INDUSTRIELS
- MAINTENANCE DES VÉHICULES (OPTIONS A, B ET C)
- MAINTENANCE DES MATÉRIELS (OPTIONS A, B ET C)
- RÉPARATION DES CARROSSERIES

### **Métiers du pilotage d'installations automatisées**

- PILOTE DE LIGNE DE PRODUCTION
- PROCÉDÉS DE LA CHIMIE, DE L'EAU ET DES PAPIERS- CARTONS
- TECHNICIEN DE SCIERIE

### **Métiers du bois**

- TECHNICIEN CONSTRUCTEUR BOIS
- TECHNICIEN MENUISIER AGENCEUR
- TECHNICIEN DE FABRICATION BOIS ET MATÉRIAUX ASSOCIÉS
- ÉTUDE ET RÉALISATION D'AGENCEMENT





# APPRENTISSAGE

## Du CAP

### à l'enseignement supérieur

# APPRENTISSAGE

Ce sont les mêmes diplômes que ceux préparés en lycée Professionnel

Alternance entre le **Lieu de formation** et **L'employeur**

A peu près...

1 semaine

2 semaines

C'est l'élève (et sa famille) qui recherche l'employeur en Avril - Mai

Rémunération de l'apprenti selon l'âge

**Réunions d'informations en CFA**

Proximité de CASTELNAUDARY

Souilhanel

- Lycée Privé La Rouatière

CASTELNAUDARY

- Lycée Polyvalent Germaine Tillion
- Lycée Pierre Paul Riquet + CFA

CARCASSONNE

- Lycée Professionnel Charles Cros
- Lycée Sabatier
- Lycée Polyvalent Jules Fil
- Lycée Charlemagne + CFA
- 
- Lycée Privé Saint Francois / Saint Louis

NARBONNE

- Lycée Polyvalent Louise Michel
- Lycée Docteur Lacroix
- Lycée Martin L. King + CFA
- 

PEZENS

- Lycée Privé et CFA E. de Rodat

LIMOUX

- Lycée Jacques Ruffié
- 

LEZIGNAN-CORBIÈRES

- Lycée Polyvalent Ernest Ferroul
- 
- LEAP privé les amandiers
- CFAI - Henri Martin

QUILLAN

- Lycée Edouard Herriot

**LES FORMATIONS  
POST 3<sup>ème</sup>**

# ORIENTATION

**Formuler une demande  
d'orientation**





**MINISTÈRE  
DE L'ÉDUCATION  
NATIONALE  
ET DE LA JEUNESSE**

*Liberté  
Égalité  
Fraternité*

- SERVICE EN LIGNE ORIENTATION

Comment demander sa voie  
d'orientation après la 3<sup>e</sup> ?

*Dialogue avec le conseil de classe*

# Se connecter au service en ligne Orientation

Compatible avec tous types de supports, tablettes, smartphones, ordinateurs

Accès avec l'adresse unique  
[teleservices.education.gouv.fr](https://teleservices.education.gouv.fr)

# Se connecter au service en ligne Orientation

Le **compte du représentant légal** permet de faire les demandes d'orientation et de prendre connaissance de l'avis du conseil de classe.

Le compte de l'élève permet uniquement de lire les demandes indiquées et l'avis du conseil de classe.



**ÉduConnect**

Un compte unique pour les services numériques  
des écoles et des établissements

## Le compte ÉduConnect peut donner accès :

- aux démarches en ligne, comme la fiche de renseignements, la demande de bourse, etc ;
- à l'espace numérique de travail (ENT) ;
- au livret scolaire.

## Je sélectionne mon profil



Responsable d'élève



Élève

# Se connecter au service en ligne Orientation

Connexion au portail Scolarité services avec mon compte EduConnect,  
l'identifiant et le mot de passe transmis par le chef d'établissement

The screenshot shows the EduConnect login interface. At the top left is the French flag and the 'EduConnect' logo. At the top right is a link '← Changer de profil'. The main content area is titled 'Responsable d'élève'. On the left, a box explains that the EduConnect account provides access to online procedures, the ENT workspace, and the school book. On the right, there are two login options. The first, 'Je me connecte avec mon compte EduConnect', includes fields for 'Identifiant' (with a hint 'Identifiant au format p.nomXX') and 'Mot de passe', each with a 'Mot de passe oublié?' link. Below these is a 'Se connecter' button and a 'Je n'ai pas de compte' link. The second option, 'Je me connecte avec FranceConnect', features a FranceConnect logo, a link 'Qu'est-ce que FranceConnect?', and a paragraph explaining that FranceConnect allows access to various state services using an existing EduConnect account.

**EduConnect** [← Changer de profil](#)

**Responsable d'élève**

**Le compte ÉduConnect peut donner accès :**

- aux démarches en ligne, comme la fiche de renseignements, la demande de bourse, etc ;
- à l'espace numérique de travail (ENT) ;
- au livret scolaire.

**Je me connecte avec mon compte ÉduConnect**

Identifiant [Identifiant oublié ? →](#)

Identifiant au format p.nomXX

Mot de passe [Mot de passe oublié ? →](#)

**Se connecter**

[Je n'ai pas de compte →](#)

**ou**

**Je me connecte avec FranceConnect**

S'identifier avec FranceConnect

[Qu'est-ce que FranceConnect ?](#)

FranceConnect vous permet d'accéder à de nombreux services de l'État en utilisant un compte dont vous disposez déjà. Utilisez-le pour EduConnect !



# Se connecter au service en ligne Orientation

## Accès aux services en ligne dans le menu Mes services

### Informations générales

**Vous avez un ou plusieurs enfants scolarisés à l'école élémentaire, au collège ou au lycée...**

**Remarque :** Si vous n'êtes pas représentant(e) légal(e), aucun service n'est actuellement disponible pour les enfants à votre charge.

En qualité de représentant(e) légal(e), vous pouvez accéder aux services en ligne pour vos enfants depuis le menu [Mes services](#).

Retrouvez sur le portail [Scolarité Services](#) toutes les informations dont vous avez besoin pour suivre la scolarité et réaliser rapidement certaines démarches en ligne.

Vous pouvez par exemple...

Dès l'école élémentaire :

- Consulter le livret du CP à la 3e et télécharger notamment les diverses attestations présentes
- Si votre enfant entre en 6e : l'inscrire dans son collège (s'il propose le service)

À partir du collège :

- Vérifier vos informations personnelles ainsi que celles de votre enfant et, si besoin mettre à jour vos données (adresse, téléphone, courriel, etc.)
- Faire une demande de bourse
- Suivre la phase d'orientation en fin de 3e
- ...d'autres services peuvent être proposés par l'établissement de votre enfant

Progressivement, le portail [Scolarité Services](#) s'enrichira de nouvelles fonctionnalités pour faciliter votre quotidien.

Vos services en ligne sont dans le menu [Mes services](#) .

**Une question, besoin d'aide ?**

Assistance  

# Se connecter au service en ligne Orientation

Sur la page d'accueil de Sclarité services, je clique sur Orientation à partir de la date indiquée par le chef d'établissement.

**Mes services**

Actualités

Bourse de collège

**Orientation**

Affectation

Fiche de renseignements

Païement des factures

**Message de l'établissement**

Une question, besoin d'aide ?

Assistance  

## Demander sa voie d'orientation après la 3<sup>e</sup>

Un seul des représentants légaux de l'élève peut faire la saisie des intentions.

L'accusé de réception des avis du conseil de classe pourra être fait indifféremment par l'un ou l'autre des représentants légaux.

En cas de difficulté les responsables légaux peuvent s'adresser au chef d'établissement.

# Demander sa voie d'orientation après la 3<sup>e</sup>

Les étapes sont présentées avec des conseils pour s'informer et préparer son projet d'orientation

## Mes services



### Actualités

### Bourse de collège

### Orientation

### Affectation

### Fiche de renseignements

### Païement des factures

**Phase provisoire**  
Intentions  
Courant 2<sup>e</sup> trimestre

**Phase provisoire**  
Avis provisoires  
Après le conseil de classe du 2<sup>e</sup> trimestre

**Phase définitive**  
Choix définitifs  
Courant 3<sup>e</sup> trimestre

**Phase définitive**  
Propositions  
Après le conseil de classe du 3<sup>e</sup> trimestre

Vous choisissez une ou plusieurs voies d'orientation parmi les possibilités suivantes :

- 2<sup>de</sup> générale et technologique ;
- 2<sup>de</sup> professionnelle ;
- 1<sup>re</sup> année de CAP ou de CAP agricole.

Le conseil de classe du deuxième trimestre indiquera pour chaque voie d'orientation demandée son avis (favorable, réservé ou défavorable).

Vous pourrez consulter l'avis du conseil de classe et en accuser réception.

Les intentions d'orientation et les avis provisoires du conseil de classe sont indicatifs et sont le début d'un dialogue qui prépare le choix définitif.

Pour préparer son projet d'orientation votre enfant peut s'informer :

- au CDI et au CIO ;
- sur le site de l'Onisep [ici](#) ;
- sur le site « l'orientation en 3<sup>e</sup> et l'affectation en lycée » [ici](#).

Je saisis les intentions d'orientation

Une question, besoin d'aide ?

Assistance  



# Demander sa voie d'orientation après la 3<sup>e</sup>

Le bouton + Ajouter une intention ouvre une pop-up qui permet la sélection d'une voie d'orientation

Mes services

Actualités

Bourse de collège

Orientation

Affectation

Fiche de renseignements

Paiement des factures

Intentions d'orientation

Deuxième trimestre  
DEMANDE(S) DES REPRÉSENTANTS LÉGAUX / Intention(s) d'orientation.

**Vous devez valider vos intentions afin qu'elles soient prises en compte.**  
Vous devez obligatoirement saisir une voie d'orientation.  
Vous pouvez en saisir jusqu'à 3.  
Leur ordre d'affichage correspond à votre ordre de préférence.

+ Ajouter une intention

Annuler

Valider les intentions

Cette procédure de dialogue ne concerne pas la demande de redoublement exceptionnel, ni les demandes de parcours particuliers hors système éducatif (services médicalisés, sociaux...) pour lesquels une procédure spécifique doit être suivie. Se renseigner auprès de votre établissement.

Une question, besoin d'aide ?

Assistance

# Demander sa voie d'orientation après la 3<sup>e</sup>

La sélection d'une voie se fait dans l'ordre de préférence, il est possible de les modifier jusqu'à la fermeture du service en ligne Orientation à la date indiquée par le chef d'établissement.

The screenshot shows a web interface for 'Intentions d'orientation'. On the left is a sidebar with menu items: 'Actualités', 'Bourse de collège', 'Orientation' (selected), 'Affectation', 'Fiche de renseignements', and 'Païement des factures'. The main content area is titled 'Intentions d'orientation' and contains a modal window for 'Rang 1'. The modal has a 'Fermer' button in the top right. Inside, it states 'Les champs suivis d'une étoile sont obligatoires.' and asks the user to 'Veuillez sélectionner une voie d'orientation : (\*)'. There are three radio button options: '2<sup>de</sup> générale et technologique ou 2<sup>de</sup> STHR' (with a sub-note 'STHR : Sciences et Technologies de l'Hôtellerie et de la Restauration'), '2<sup>de</sup> professionnelle', and '1<sup>re</sup> année de CAP ou de CAP agricole'. At the bottom of the modal are 'Annuler' and 'Valider' buttons. In the background, a 'Valider les intentions' button is visible.

→ Rang 1

Les champs suivis d'une étoile sont obligatoires.

Veuillez sélectionner une voie d'orientation : (\*)

☐ 2<sup>de</sup> générale et technologique ou 2<sup>de</sup> STHR  
STHR : Sciences et Technologies de l'Hôtellerie et de la Restauration

☐ 2<sup>de</sup> professionnelle

☐ 1<sup>re</sup> année de CAP ou de CAP agricole

Annuler Valider

# Valider les demandes d'orientation

Le récapitulatif des demandes doit être validé pour être enregistré.

## Mes services



Actualités

Bourse de  
collège

Orientation

Affectation

Fiche de  
renseignements

Paiement des  
factures

## Intentions d'orientation

Deuxième trimestre  
DEMANDE(S) DES REPRÉSENTANTS LÉGAUX / Intention(s) d'orientation.



**Vous devez valider vos intentions afin qu'elles soient prises en compte.**

Vous devez obligatoirement saisir une voie d'orientation.  
Vous pouvez en saisir jusqu'à 3.  
Leur ordre d'affichage correspond à votre ordre de préférence.



### Rang 1

2<sup>de</sup> générale et technologique ou 2<sup>de</sup> STHR



+ Ajouter une intention

Annuler

Valider les intentions

*Cette procédure de dialogue ne concerne pas la demande de redoublement exceptionnel, ni les demandes de parcours particuliers hors système éducatif (services médicalisés, sociaux...) pour lesquels une procédure spécifique doit être suivie. Se renseigner auprès de votre établissement.*

Une question, besoin d'aide ?

Assistance

# Valider les demandes d'orientation

① Actualités

📄 Bourse de  
collège

| ② Orientation

③ Affectation

📄 Fiche de  
renseignements

📄 Paiement des  
factures

## Intentions d'orientation

Deuxième trimestre  
DEMANDE(S) DES REPRÉSENTANTS LÉGAUX / Intention(s) d'orientation.

①

### Vos intentions ont bien été validées

Un courriel de confirmation va être envoyé aux représentants légaux si une adresse électronique valide est indiquée dans leur fiche de renseignements.  
Vous pouvez modifier vos demandes d'orientation jusqu'à la fermeture du service en ligne.

💬 Nous souhaitons pour la rentrée prochaine :

### Rang 1

2<sup>de</sup> professionnelle  
Spécialité(s) ou famille(s) de métiers : Hôtellerie restauration, relation client ou numérique  
Statut : apprenti, scolaire

### Rang 2

1<sup>re</sup> année de CAP ou de CAP agricole  
Spécialité : Aéronautique ou boulanger  
Statut : apprenti, scolaire

### Rang 3

2<sup>de</sup> générale et technologique ou 2<sup>de</sup> STHR

Modifier les intentions

2023-2024

Un courriel avec le récapitulatif des intentions d'orientation validées est transmis à chaque représentant légal.

Les intentions peuvent être modifiées jusqu'à la fermeture du service.



# Prendre connaissance de l'avis du conseil de classe

# Prendre connaissance de l'avis du conseil de classe

L'accusé de réception des avis du conseil de classe peut être effectué indifféremment par l'un ou l'autre des représentants légaux.

## Mes services

📄 Actualités

🏠 Bourse de  
collège

| 📍 Orientation

📅 Affectation

📄 Fiche de  
renseignements

💳 Paiement des  
factures

**Phase provisoire**  
Intentions  
Courant 2<sup>e</sup> trimestre

**Phase provisoire**  
Avis provisoires  
Après le conseil de  
classe du 2<sup>e</sup>  
trimestre

**Phase définitive**  
Choix définitifs  
Courant 3<sup>e</sup> trimestre

**Phase définitive**  
Propositions  
Après le conseil de  
classe du 3<sup>e</sup>  
trimestre

Après avoir pris connaissance de l'avis du conseil de classe, vous accusez réception des avis provisoires. Pour préparer votre choix définitif, vous pouvez prendre rendez-vous avec le professeur principal et le psychologue de l'éducation nationale.

La participation aux journées portes ouvertes des lycées et aux salons d'orientation permet de poursuivre la réflexion. A partir du mois d'avril, vous pouvez consulter dans le service en ligne Affectation les offres de formation après la 3<sup>e</sup> pour vous informer.

Je consulte et j'accuse réception des avis provisoires du conseil de classe

Une question, besoin d'aide ?

Assistance 📞 ↗



# AFFECTATION

Obtenir une place dans  
l'établissement souhaité



Au lycée général et technologique :  
**lycée de secteur**  
Pas de sélection dans votre lycée  
de secteur

Au lycée Professionnel :  
**CAP et BACPRO**  
Sélection en fonction  
du nombre de candidats et des capacités  
d'accueil

**10**  
**vœux**  
**possibles**



## **Au Lycée Professionnel**

**Sélection des candidats en CAP ou BAC PRO**  
**Dossier de la classe de 3<sup>ème</sup>**

**Résultats scolaires**

**8 Compétences**

**Avis du chef d'établissement**

## **CAS PARTICULIERS**

**Demande de dérogation de secteur  
pour le lycée général et technologique (professeur principal)**

**Sections sportives (club)**

**BACPRO Accompagnement soins services à la personne  
(vaccinations obligatoires)**

**BACPRO Métiers de la sécurité (sur dossier)**

**BACPRO Gestion de l'entreprise hippique (sur dossier)**

**BAC PRO conducteur routier marchandises (visite médicale)**





Merci de votre  
attention